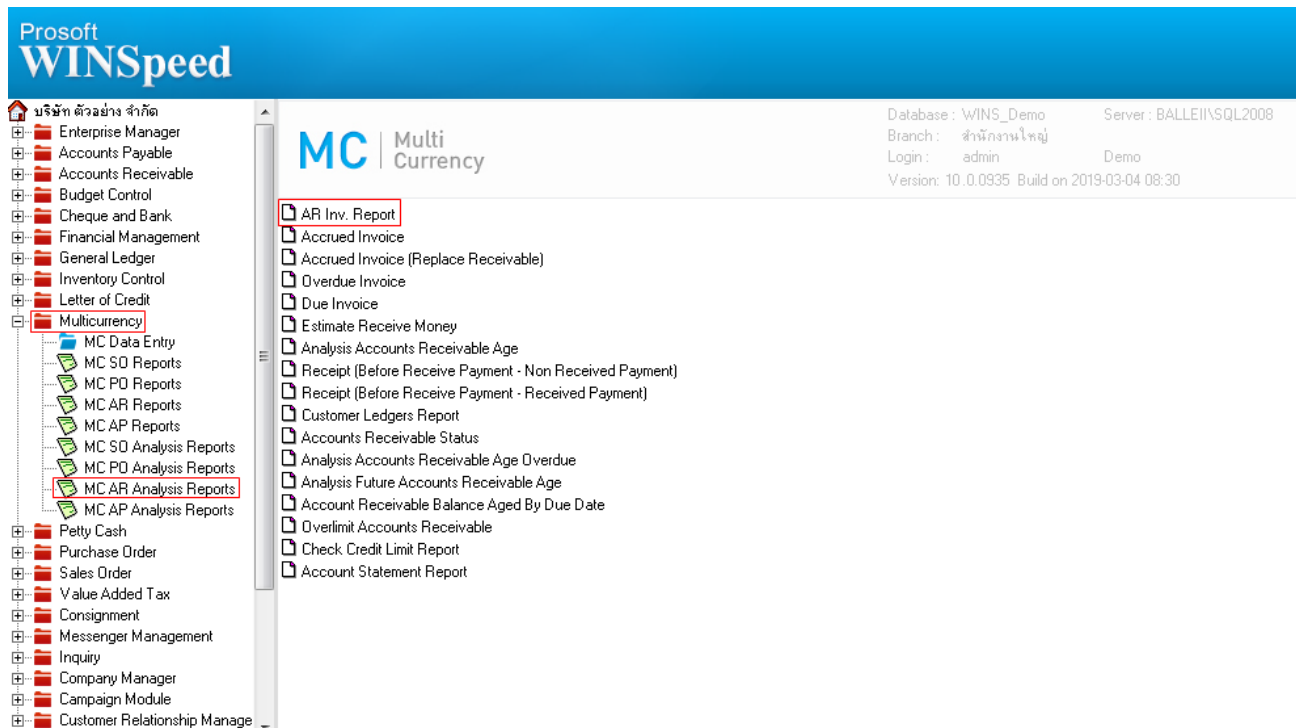


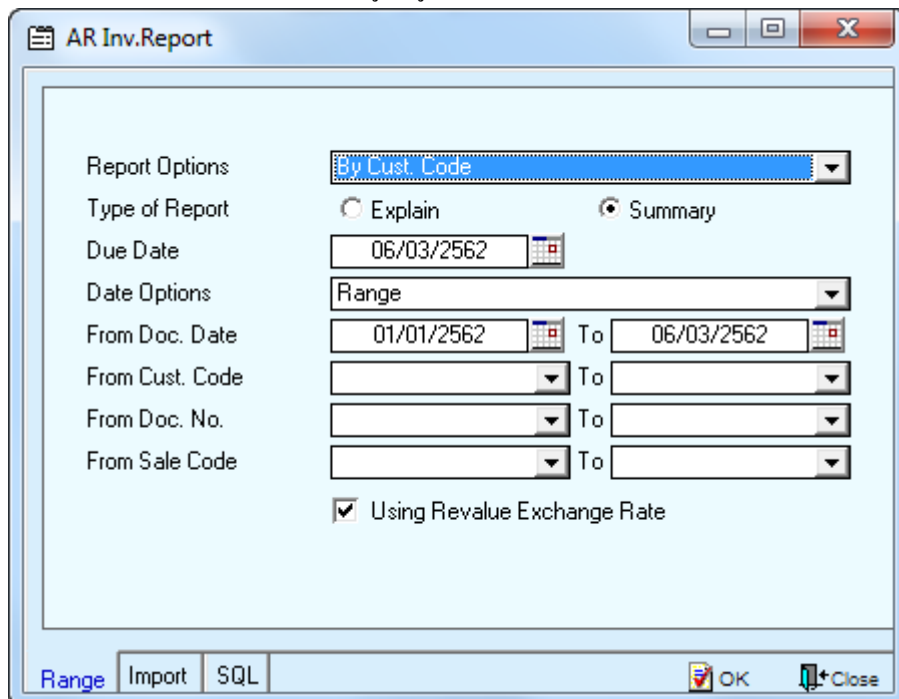
ระบบ Multicurrency

➤ AR Inv. Report - By Cust. Code (Summary) สามารถ Design เพิ่ม Column ชื่อสกุลเงินได้

1. เข้าที่ระบบ Multicurrency > MC AR Analysis Reports > AR Inv. Report



2. กำหนด Range Option ในการเรียกดูข้อมูล จากนั้น Click > OK



3.เลือกที่ Design !เพิ่ม Column ชื่อสกุลเงิน

Report Tool View Window Help

Print Date: 06 March 2562 Time : 09:54 Page 1 / 1

Cust. Code	Cust. Name	Amount	Receipt	Net.	Net. (฿)
ก-0002		443.80		443.80	16,864.40
Grand Total	1 Person(s)	Grand Total	443.80	443.80	16,864.40

4.Click ขวา เลือก Add... > Column

Table Exit

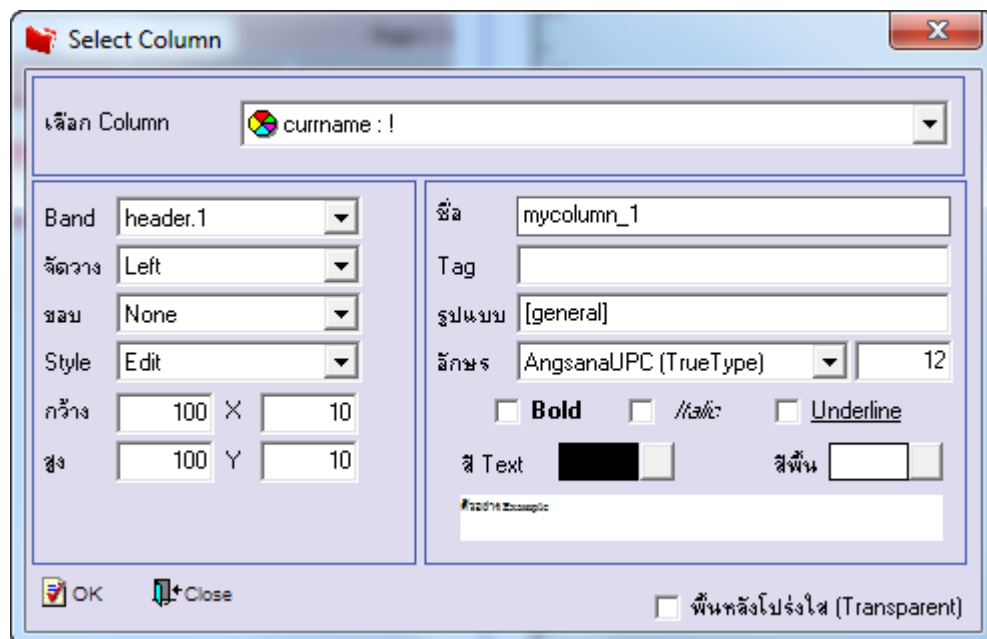
Print Date: 06 March 2562 Time : 09:54 Page 1 / 1

Cust. Code	Cust. Name	Net.	Net. (฿)
ก-0002		43.80	16,864.40
Grand Total	1 Person(s)	43.80	16,864.40

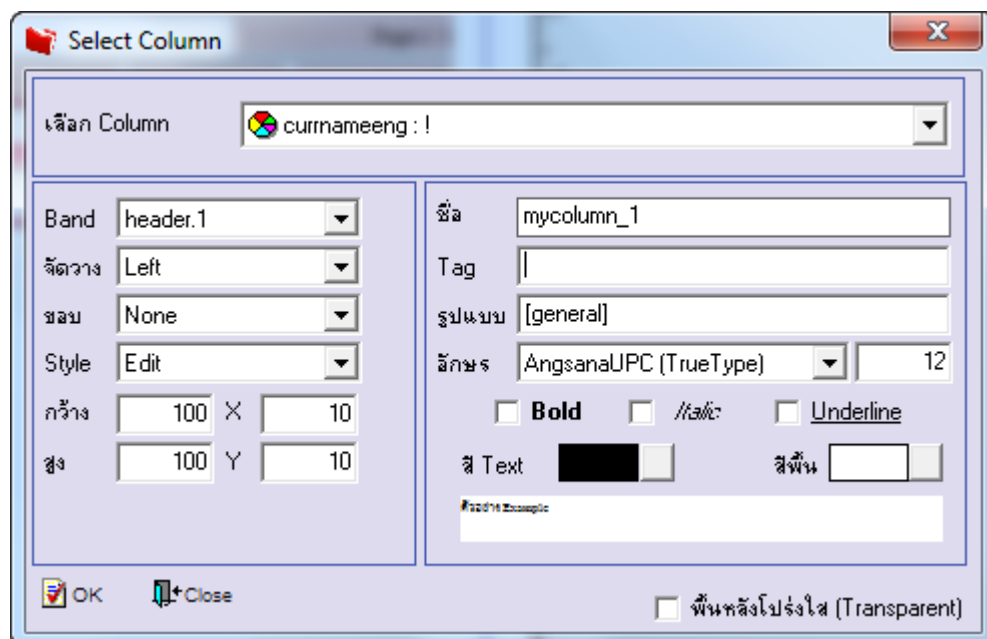
Context Menu:

- Insert row
- Add...
 - Add Table
 - Text
 - Line
 - Compute
 - Column
 - Picture <Signature>
- Edit
- Delete
- Design Report
- Align Object

5.เลือก Column เป็น curname : ! เพื่อที่จะดึง ชื่อสกุลเงิน จากนั้นทำการกำหนดในส่วนอื่นๆ เช่น รูปแบบขนาดตัวอักษร ตามต้องการจากนั้น Click > OK



6.เลือก Column เป็น curnameeng : ! เพื่อที่จะดึง ชื่อสกุลเงิน(ENG) จากนั้นทำการกำหนดในส่วนอื่นๆ เช่น รูปแบบขนาดตัวอักษร ตามต้องการจากนั้น Click > OK



FR-GN-019 Rev.02