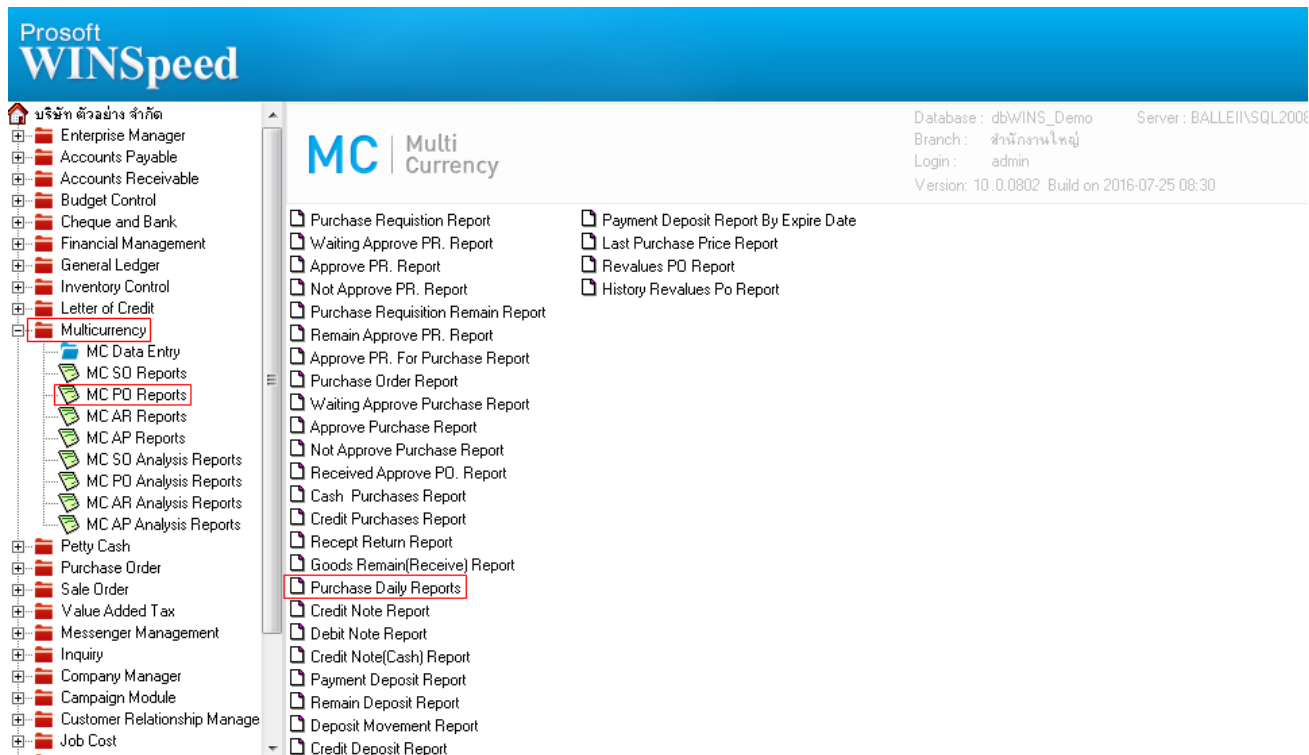


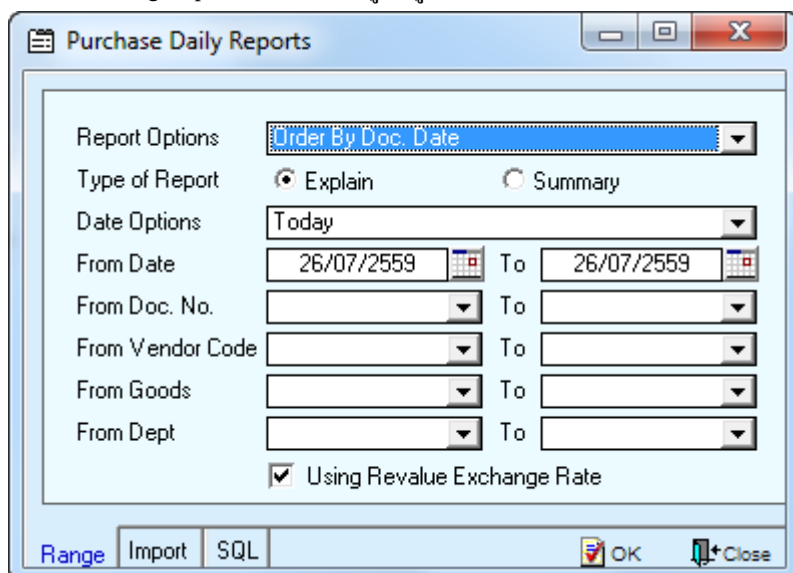
ระบบ multicurrency

➤ Purchase Daily Reports สามารถ Design เพิ่ม Column เลขที่เอกสารอนุมัติใบสั่งซื้อที่อ้างอิงมาทำรายการ

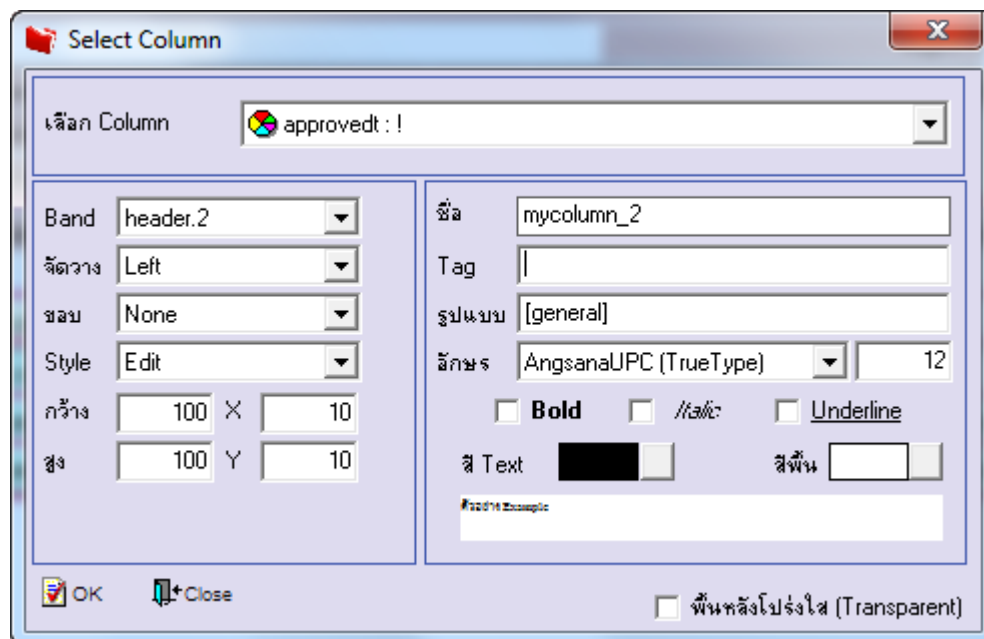
1. เข้าที่ระบบ Multicurrency > MC PO Reports > Purchase Daily Reports



2. กำหนด Range Option ในการเรียกดูข้อมูล จากนั้น Click > OK



5.เลือก Column เป็น approved : ! เพื่อที่จะดึง “เลขที่เอกสารอนุมัติใบสั่งซื้อ” จากนั้นทำการกำหนดในส่วนอื่นๆ เช่น รูปแบบขนาดตัวอักษร ตามต้องการจากนั้น Click > OK



The dialog box titled "Select Column" has a dropdown menu at the top showing "approved : !". Below this, there are several input fields and checkboxes:

- Band: header.2
- จัดวาง: Left
- ขอบ: None
- Style: Edit
- กว้าง: 100 X 10
- สูง: 100 Y 10
- ชื่อ: mycolumn_2
- Tag: |
- รูปแบบ: [general]
- อักษร: AngsanaUPC (TrueType) 12
- Buttons: Bold, Italic, Underline
- สี Text: [Black]
- สีพื้น: [White]
- Preview: [Sample text]
- Buttons: OK, Close
- Checkbox: ฟังก์ชันโปร่งใส (Transparent)

6.เมื่อจัดตำแหน่งเสร็จแล้วให้Click>Exit Design Mode

7. วิธี Save Report ให้ไปที่ tab tools เลือก Save Report... > จากนั้นให้เลือก Library ที่จัดเก็บ ในส่วนที่เป็นถามเมื่อให้ตั้งรายงาน ต้นฉบับสามารถกำหนดให้โปรแกรมถามตอนเรียกรายงานได้ว่า จะดึงรายงานต้นฉบับหรือรายงานที่ Design และ Click > OK เพื่อ บันทึก

